TORRES SAN LAMBERTO - ZARAGOZA

TORRES SAN LAMBERTO	L a V Lab			Mes			Acumulado		
	2015	2016	Variac.	2015	2016	Variac.	2015	2016	Variac.
ENERO	75,1	66,5	-11,4%	1.426	1.197	-16,1%	1.426	1.197	-16,1%
FEBRERO	77,1	69,4	-10,0%	1.542	1.457	-5,5%	2.968	2.654	-10,6%
MARZO	79,1	68,1	-13,8%	1.661	1.446	-12,9%	4.629	4.100	-11,4%
ABRIL	74,4	71,6	-3,7%	1.413	1.504	6,4%	6.042	5.604	-7,2%
MAYO	80,4	68,2	-15,1%	1.607	1.433	-10,8%	7.649	7.037	-8,0%
JUNIO	69,9	62,4	-10,7%	1.537	1.373	-10,7%	9.186	8.410	-8,4%
JULIO	50,1	47,9	-4,5%	1.153	1.018	-11,7%	10.339	9.428	-8,8%
AGOSTO	35,7	37,7	5,6%	749	829	10,7%	11.088	10.257	-7,5%
SEPTIEMBRE	57,4	63,8	11,2%	1.263	1.442	14,2%	12.351	11.699	-5,3%
OCTUBRE	63,2	70,5	11,5%	1.328	1.410	6,2%	13.679	13.109	-4,2%
NOVIEMBRE	73,5	65,1	-11,4%	1.469	1.367	-6,9%	15.148	14.476	-4,4%
DICIEMBRE	66,6	57,0	-14,4%	1.332	1.083	-18,7%	16.480	15.559	-5,6%
ACUMULADO	**66,5**	**62,2**	**-6,4%**	**1.373**	**1.297**	**-5,6%**			

SEMANA	2015	2016	Variac.
ENERO	356,0	316,7	-11,0%
FEBRERO	365,7	330,4	-9,6%
MARZO	375,2	324,5	-13,5%
ABRIL	352,7	341,1	-3,3%
MAYO	381,1	325,0	-14,7%
JUNIO	331,4	297,2	-10,3%
JULIO	237,8	227,9	-4,1%
AGOSTO	169,2	179,5	6,1%
SEPTIEMBRE	272,3	303,9	11,6%
OCTUBRE	299,9	335,7	11,9%
NOVIEMBRE	348,4	310,0	-11,0%
DICIEMBRE	315,9	271,5	-14,1%
AÑO	**315,2**	**296,3**	**-5,99%**

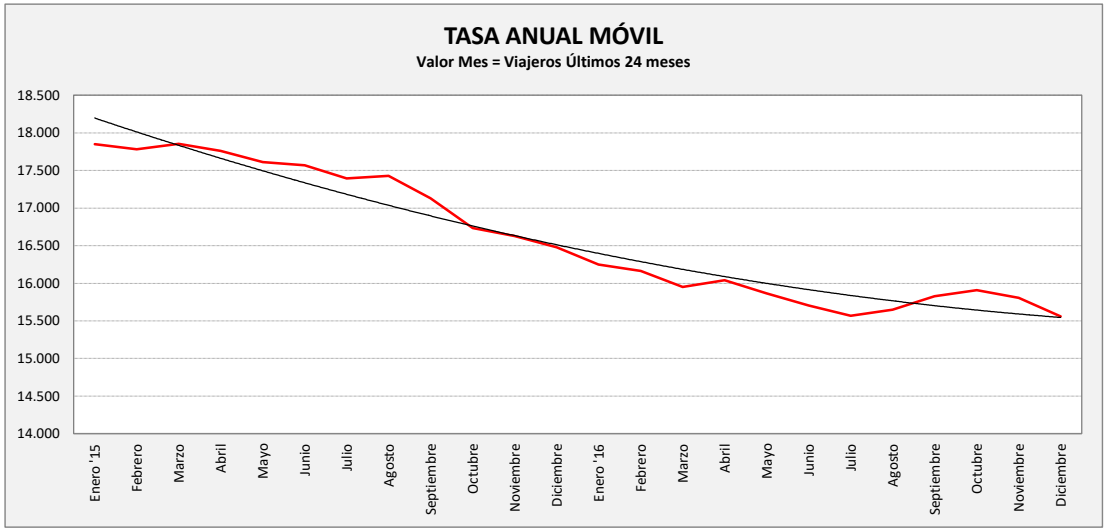

VIAJEROS AÑO	
Enero '15	17.849
Febrero	17.780
Marzo	17.855
Abril	17.762
Mayo	17.609
Junio	17.568
Julio	17.393
Agosto	17.426
Septiembre	17.130
Octubre	16.734
Noviembre	16.629
Diciembre	16.480
Enero '16	16.251
Febrero	16.166
Marzo	15.951
Abril	16.042
Mayo	15.868
Junio	15.704
Julio	15.569
Agosto	15.649
Septiembre	15.828
Octubre	15.910
Noviembre	15.808
Diciembre	15.559

31 DE DICIEMBRE 2016

TORRES SAN LAMBERTO - ZARAGOZA

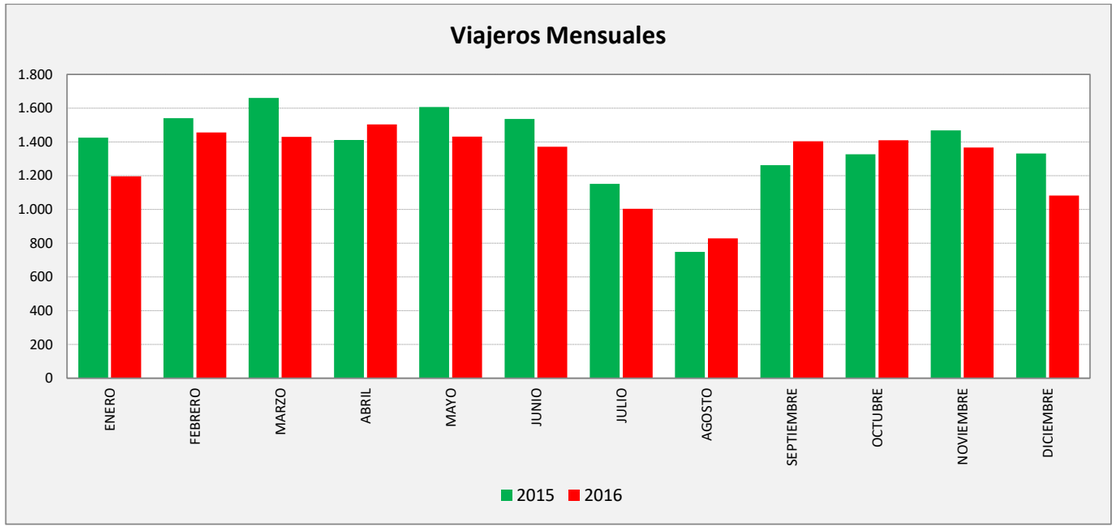

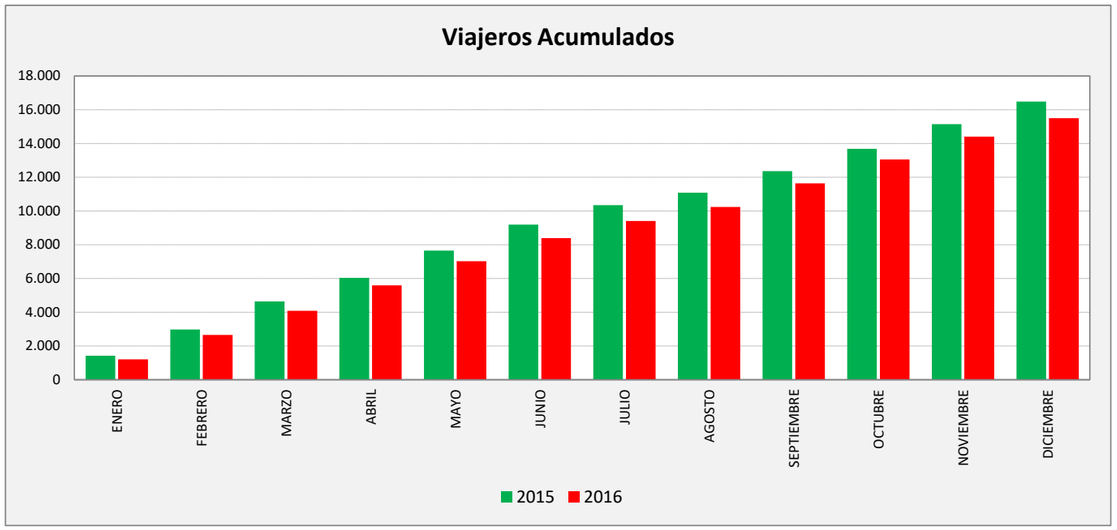

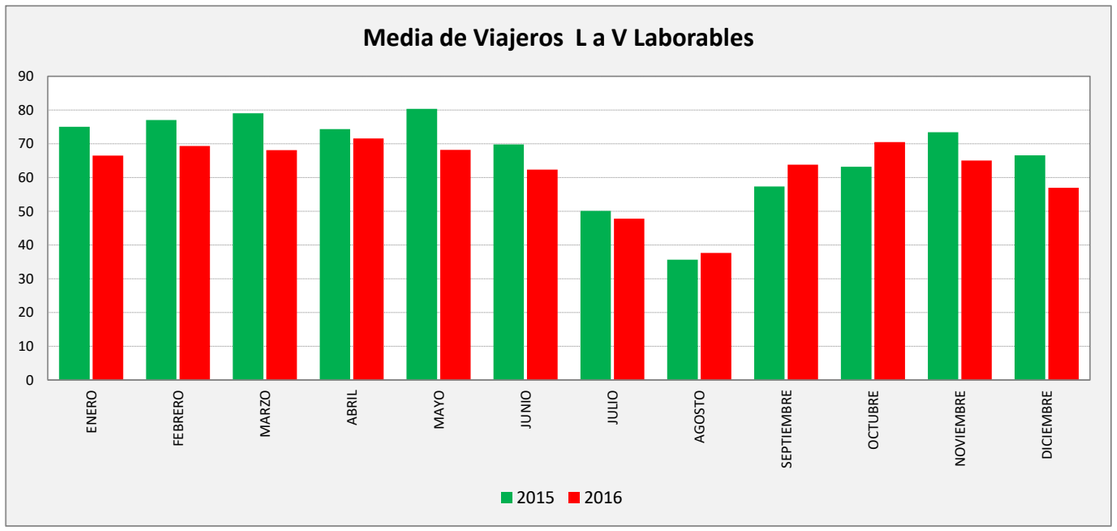

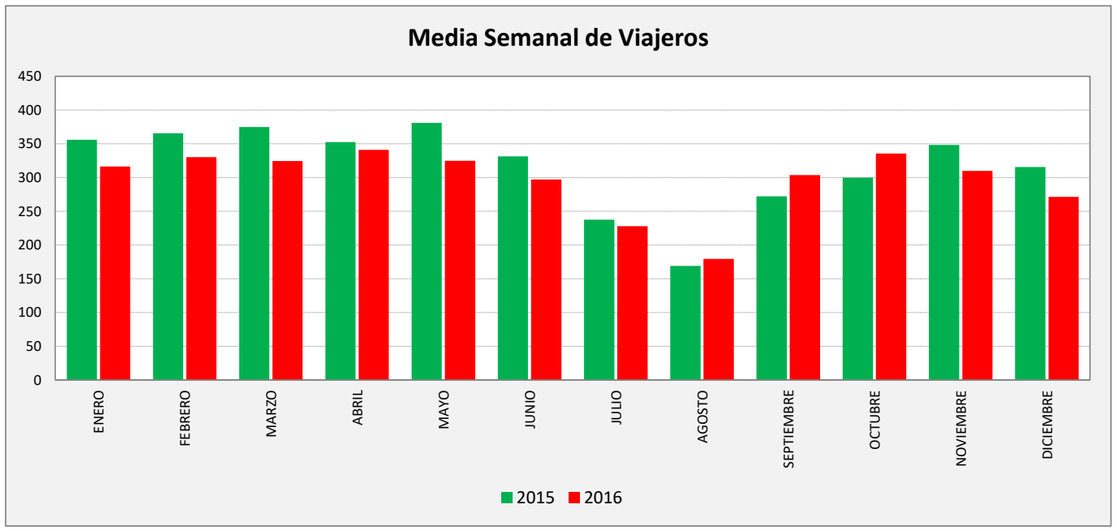

31 DE DICIEMBRE DE 2016

TORRES SAN LAMBERTO - ZARAGOZA

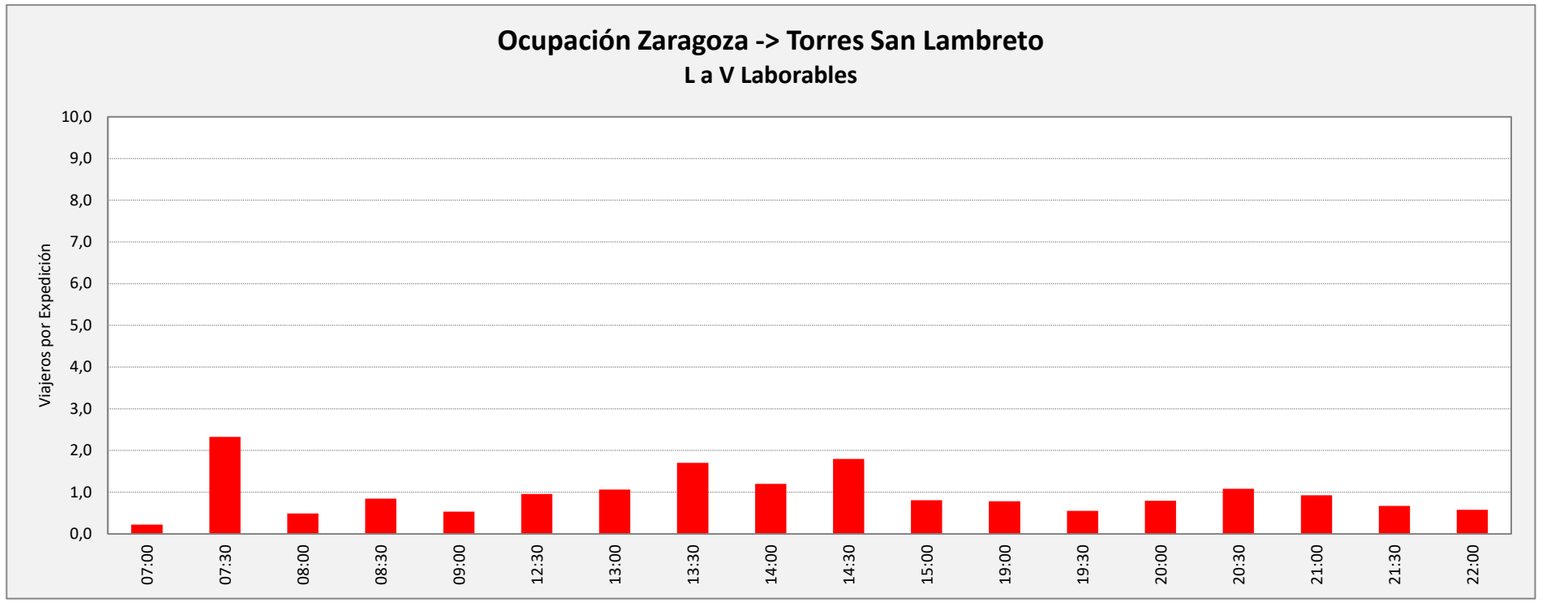

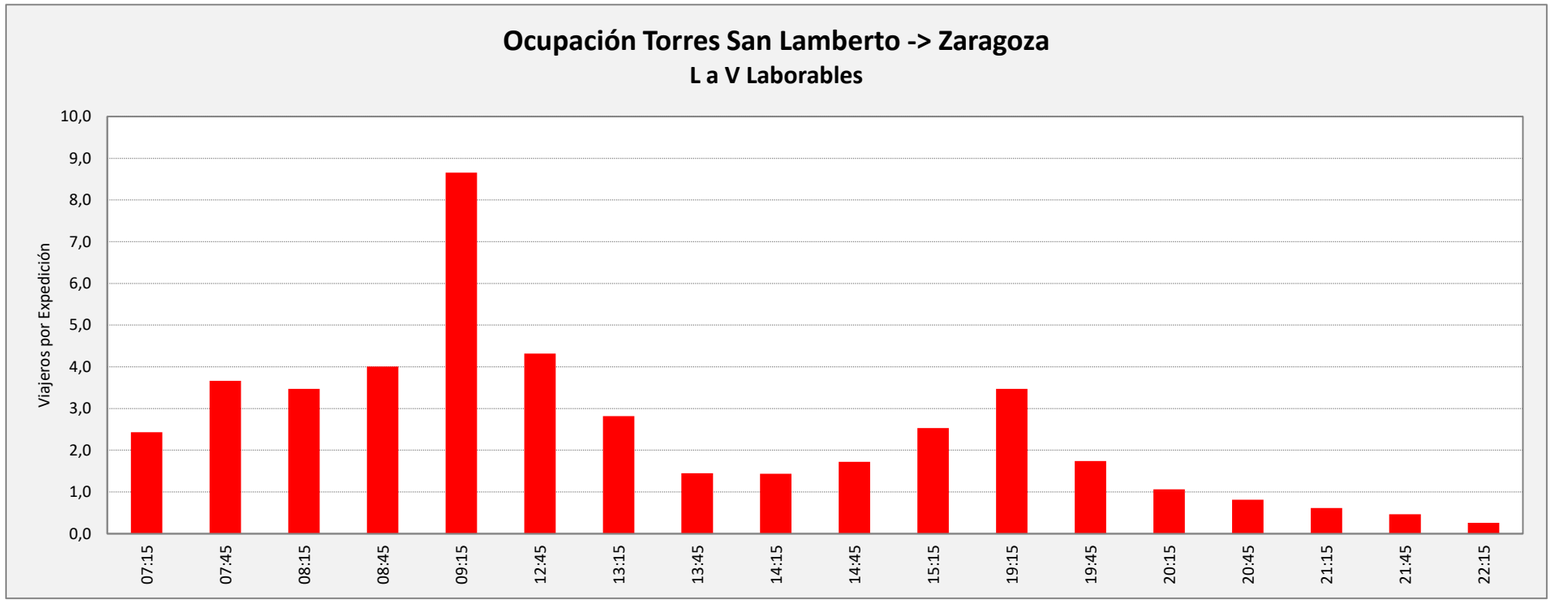

31 DICIEMBRE 2016